

Olá, este documento visa esclarecer dúvidas referente ao Aplicativo Desktop que será utilizado para envio de projetos ao Fundo Baobá.

Todo o processo esta apresentado aqui de forma detalhada, havendo dúvidas entre em contato conosco pelo e-mail duvidaseditais@baoba.org.br.

1. PRÉ CADASTRO

Primeiro você deve realizar o pré cadastro, existem dois tipos, um para Projetos Individuais e outro para Projetos de Organizações/ Grupos/ Coletivos.

O link para realizar o pré cadastro é <http://www.baoba-homolog.kinghost.net/ProjectSendManager/Create>



The screenshot shows the Baobá application interface for project submission. At the top left is the Baobá logo with the text "FUNDO PARA EQUIDADE RACIAL". Below the logo is the title "Solicitação para envio de projeto". Underneath is a section titled "Dados". In the "Dados" section, there is a label "Edital" followed by a dropdown menu showing "ACELERAÇÃO DO DESENVOLVIMENTO DE LIDERANÇAS FEMININAS NEGRAS". Below the dropdown are two radio buttons: "Edital para indivíduos" (selected) and "Edital para organização/grupo/coletivo". Below the radio buttons is a label "CPF cadastrado" followed by a text input field. At the bottom left of the form is a blue button labeled "Solicitar".

Nesta página escolha o Edital que irá submeter o projeto e depois informe se é projeto para indivíduos ou para organização/ grupo/ coletivo. Por fim informe o CPF do responsável.

Se o CPF informado já for cadastrado no nosso banco de dados, você receberá um e-mail informando que o pré cadastro foi concluído.

Caso não seja cadastrado, aparecerá uma página para realização do cadastro. Preencha todos os dados e clique no botão salvar.

Registro de CPF - Novo

Dados

Email

The Email field is required.

Nome civil

Nome social

Você receberá um e-mail informado que o pré cadastro foi realizado.

2. INSTALANDO O APLICATIVO DESKTOP

Após finalização do pré cadastro você receberá um e-mail que terá informações importantes, tais como o código que será sua chave para envio do projeto pelo aplicativo.

Outra, é o link para que seja possível baixar o aplicativo. Quando clicar no link uma página se abrirá com as seguintes informações.

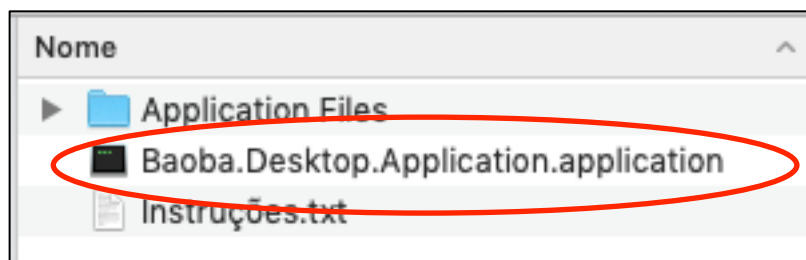


Ressaltamos que o aplicativo só pode ser instalado em sistemas Windows, 7 ou superior.

Baixe o aplicativo em seu computador, irá ser criada uma pasta com um arquivo chamado Setup.



Clique na pasta e a descompacte, após clique no arquivo Baoba.Desktop.Application.application, para instalação do aplicativo.

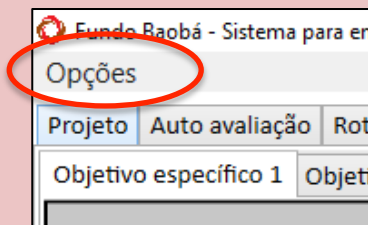


O aplicativo será instalado, aparecerá na sua área de trabalho o ícone do aplicativo, clique nele para abrir.

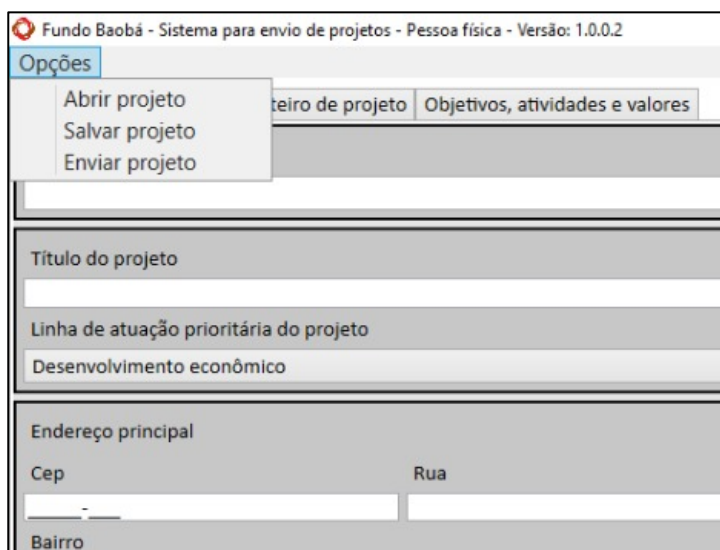
Escolha o tipo de projeto a ser enviado, clique em Edital para indivíduos, caso seja um projeto individual ou em Edital para organizações/ grupos/ coletivos, caso seja um projeto coletivo.



**LEMBRE-SE: É IMPORTANTE FICAR ATENTO AO BOTÃO
OPÇÕES LOCALIZADO NO CANTO ESQUERDO SUPERIOR
DO APLICATIVO**



Clicando nesse botão você terá a opção de abrir, salvar ou enviar um projeto.

A screenshot of the application interface with the 'Opções' menu open. The menu options are 'Abrir projeto', 'Salvar projeto', and 'Enviar projeto'. The background shows a form with fields for 'Título do projeto', 'Linha de atuação prioritária do projeto' (with 'Desenvolvimento econômico' selected), 'Endereço principal', 'Cep', 'Rua', and 'Bairro'. The title bar indicates 'Fundo Baobá - Sistema para envio de projetos - Pessoa física - Versão: 1.0.0.2'.

Abrir projeto

Abre um projeto já salvo

Salvar projeto

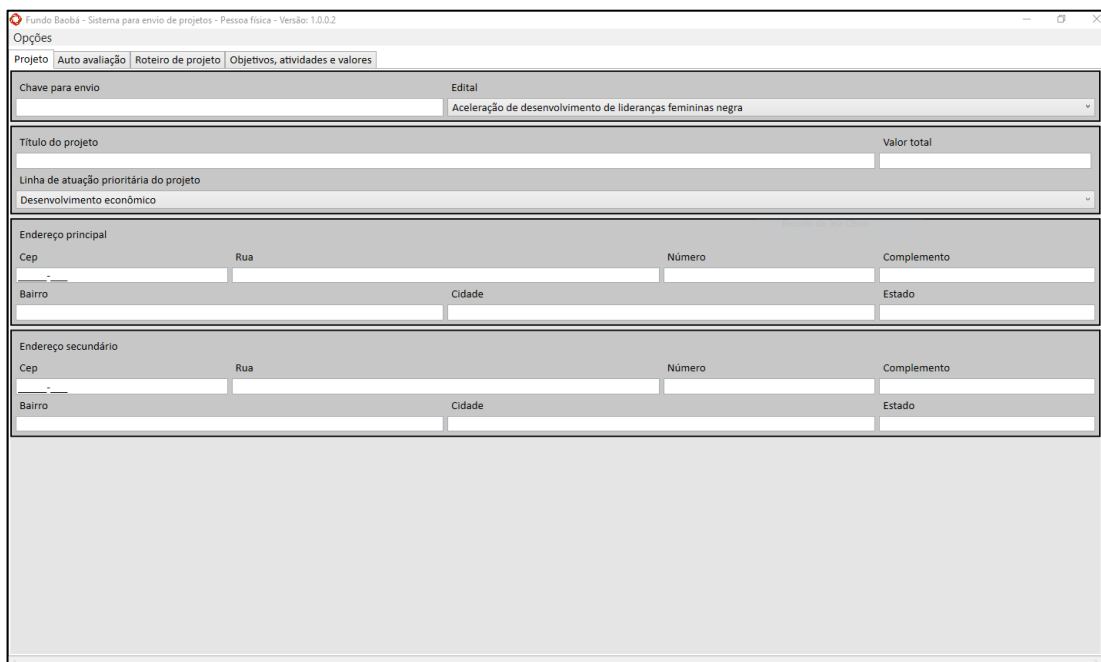
Salva um projeto, lembre-se se salva-lo toda vez que for fechar o aplicativo.

Enviar projeto

Envia um projeto para o banco de dados do Fundo Baobá. Esse botão deve ser acionado após preenchimento integral dos campos do aplicativo.

3. CADASTRANDO O PROJETO PARA INDIVÍDUOS

Se você está cadastrando um projeto individual, a primeira tela que irá aparecer é a seguinte. É preciso ir preenchendo os dados existentes em cada aba, a primeira aba é chamada Projeto.



The screenshot shows a web application window titled "Fundo Baobá - Sistema para envio de projetos - Pessoa física - Versão: 1.0.0.2". The interface has a tabbed menu at the top with "Opções", "Projeto", "Auto avaliação", "Roteiro de projeto", and "Objetivos, atividades e valores". The "Projeto" tab is active. Below the tabs, there are several form sections: 1. "Chave para envio" with a text input field and an "Edital" dropdown menu showing "Aceleração de desenvolvimento de lideranças femininas negra". 2. "Título do projeto" with a text input field and a "Valor total" text input field. 3. "Linha de atuação prioritária do projeto" with a dropdown menu showing "Desenvolvimento econômico". 4. "Endereço principal" with fields for "Cep", "Rua", "Número", "Complemento", "Bairro", "Cidade", and "Estado". 5. "Endereço secundário" with similar fields for "Cep", "Rua", "Número", "Complemento", "Bairro", "Cidade", and "Estado".

3.1. ABA PROJETO

A aba projeto é composta pelos seguintes campos:

Chave para envio

Trata do código recebido por e-mail após o pré cadastro, copie e cole ele aqui.

Edital

Neste campo aparecerá o nome do edital que você está submetendo o projeto.

Linha de atuação prioritária

Você deve escolher a linha de atuação que mais se alinha com o seu projeto, as opções são:

- a) Desenvolvimento econômico;
- b) Educação;
- c) Comunicação e memória;
- d) Saúde e qualidade de vida;
- e) Prevenção e atenção às vítimas e afetados pela violência racial;
- f) Enfrentamento ao racismo religioso e proteção das vítimas;
- g) Proteção dos direitos de comunidades quilombolas.

Endereço principal

Neste campo deve ser informado o principal local que terá a execução do projeto.

Endereço secundário

Este campo só deverá ser preenchido caso o projeto seja executado em dois locais diferentes.

3.2. ABA AUTO AVALIAÇÃO

Clicando na segunda aba você passará a preencher os dados referentes a auto avaliação, uma pesquisa rápida, seja sincera no preenchimento, isso influenciará na avaliação do projeto.

Fundo Baobá - Sistema para envio de projetos - Pessoa física - Versão: 1.0.0.2

Opções

Projeto | Auto avaliação | Roteiro de projeto | Objetivos, atividades e valores

Como você classifica a sua forma de liderar?

- ☐ Tem alta capacidade de leitura política, prevê mudanças, constrói e compartilha cenários, conjuga, de forma equilibrada, a análise política e as ações na sua área de atuação
- ☐ Inspira a ação política, mobiliza, transfere conhecimentos, mas não impulsiona as ações inovadoras na sua área de atuação
- ☐ Prioriza ações na sua área de atuação, mas não atua no campo político
- ☐ Encontra-se nos estágios iniciais de liderança

Quando estou exercendo o papel de líder observo que...

- ☐ Ofereço orientações diretas, coordeno todas as atividades sob a minha responsabilidade.
- ☐ Em reuniões e conversas coletivas, transfiro conhecimentos, dou orientações.
- ☐ Transfiro conhecimento, de modo coletivo e individual, valorizo os talentos das outras pessoas, as motivo a dar e alcançar o melhor de si.

Quando sou demandada a ajudar as pessoas que atuam comigo, eu...

- ☐ Foco no que deve ser feito, sem me preocupar em ajudar as demais a entender e desempenhar o seu papel.
- ☐ Explicito os resultados esperados, defino atribuições e responsabilidades, apoio as outras pessoas a desempenharem seu papel.
- ☐ Me preocupo em ajudar as demais pessoas a entenderem o seu papel, mas não me preocupo tanto com os processos.
- ☐ Consigo atuar equilibrando as opções b e c.

Quando você delega atribuições e responsabilidades, qual opção melhor reflete a realidade?

- ☐ Não delego, concentro atribuições e responsabilidades.
- ☐ Delego atribuições, as pessoas responsáveis devem prestar contas, apresentar resultados.
- ☐ Delego atribuições, mas, caso ocorra algo imprevisto, prefiro que as pessoas me procurem para obter novas orientações.
- ☐ Delego atribuições, assumo que a solução autônoma de imprevistos é parte do processo de empoderamento, ainda que haja erros e que os resultados não sejam alcançados.

Qual, dentre as opções abaixo, que não incluem os veículos tradicionais de comunicação (TV, rádio, jornais, revistas), faz mais sentido em sua ação de comunicar?


- ☐ Comunicação direta, boca a boca, em rodas de conversa, debates públicos e outros eventos, favoráveis ou contrários à causa que defendo.
- ☐ Comunicação direta, boca a boca, em rodas de conversa, debates públicos e outros eventos, desde que, favoráveis à causa que defendo.
- ☐ Participação em mobilizações públicas, levando cartazes com conteúdo políticos, falando nos carros de som
- ☐ Utilização de Facebook, Instagram, Youtube, Whatsapp
- ☐ Utilização de sites e blogs
- ☐ Concessão de entrevistas ou elaboração de materiais para veículos alternativos (Mídia Ninja, Jornalistas Livres, Mídia Negra, outros)

Como você caracterizaria os momentos que você se propõe a avaliar o alcance das suas metas?

- ☐ Eu não costumo fazer autoavaliação.
- ☐ É um momento onde foco apenas nos erros, para que não sejam repetidos
- ☐ Geralmente é o momento que avalio o que tem dado certo e o que não; tento identificar os fatores (dentro e fora da minha governabilidade) que facilitam e dificultam o alcance dos meus objetivos e me proponho a fazer ajustes de rota. É sempre um exercício individual.
- ☐ Geralmente é o momento em que avalio o que tem dado certo e o que não; tento identificar os fatores (dentro e fora da minha governabilidade) que facilitam e dificultam o alcance dos meus objetivos e me proponho a fazer ajustes de rota. Sempre que posso, compartilho essas reflexões com um tutor, mentor, terapeuta, alguém que eu confie, para receber sugestões/orientações.

3.3. ABA ROTEIRO DE PROJETO

Nesta aba você deve informar dados do projeto, observe sempre o limite máximo de caracteres para cada resposta. Tente ser o mais conciso possível. Não deixe de responder nenhum campo.



Fundo Baobá - Sistema para envio de projetos - Pessoa física - Versão: 1.0.0.2

Opções

Projeto | Auto avaliação | Roteiro de projeto | **Objetivos, atividades e valores**

Fale sobre sua trajetória pessoal, envolvendo ativismo, formação técnica. Não deixe de contar o que tem realizado de transformador.(até 1000 caracteres)

O que te motivou a apresentar uma proposta para este edital do Fundo Baobá?(até 500 caracteres)

Você já recebeu outros investimentos para fortalecer suas habilidades de liderança? Quando isto ocorreu? Quais foram as prioridades de investimento naquela época? Caso conte, neste momento, com algum apoio com o mesmo objetivo, é preciso mencionar.(até 1000 caracteres)

Descreva a situação atual no que toca às suas habilidades já construídas de liderança (linha de base).(até 1000 caracteres)

Frente ao contexto, os grandes problemas e desafios vivenciados no seu campo de atuação, como este projeto pode contribuir para superar ou minimizar ao menos um destes problemas? (até 2000 caracteres)

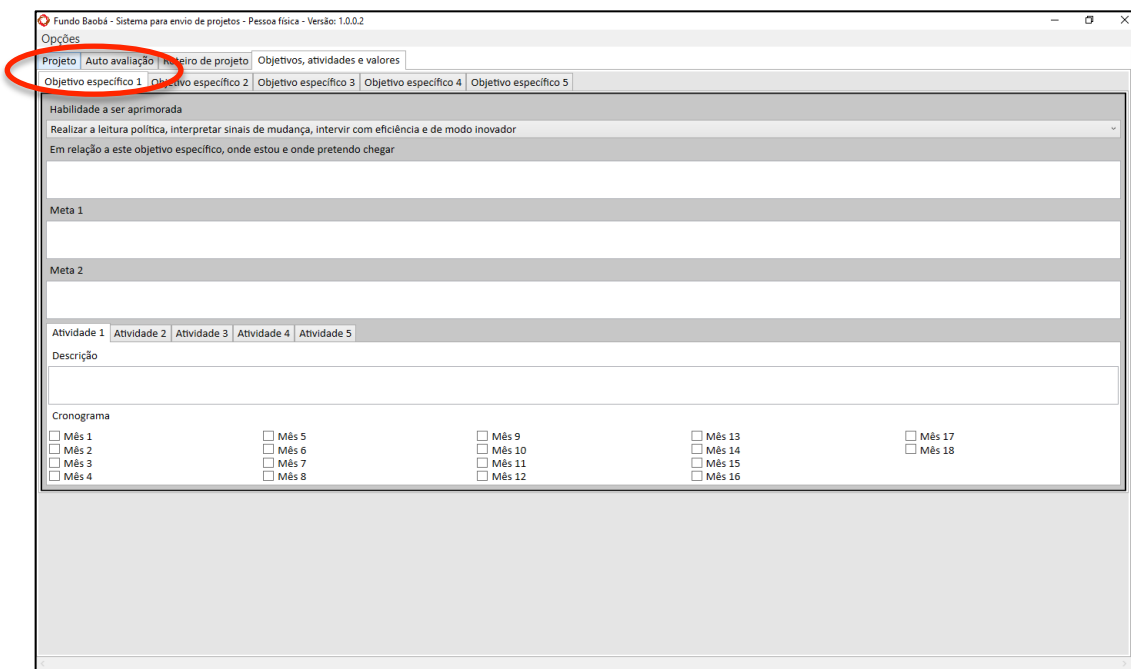
Qual é o cenário final que se pretende alcançar com a execução do projeto/plano de desenvolvimento individual (as mudanças esperadas). Quais são as suas metas de curto, médio e longo prazos (2, 5 e 10 anos). (até 700 caracteres)

Quais medidas irão assegurar a absorção e aplicação dos conhecimentos produzidos no âmbito do projeto/ plano de desenvolvimento individual?

*Quais são os fatores de risco que estão sob a sua governabilidade e os que não estão, que você identifica e que podem afetar, direta ou indiretamente, o alcance dos seus resultados? Como pretendem mitigá-los(até 2000 caracteres)

3.4. ABA OBJETIVOS, ATIVIDADES E VALORES

Nesta aba deverá ser preenchida as informações por objetivo do projeto, lembre-se de observar que cada objetivo específico deverá estar em uma aba diferente e que cada projeto poderá ter até cinco objetivos específicos.



Para cada objetivo específico deverá ser informada

Habilidade a ser aprimorada

Deverá ser escolhida uma das seguintes habilidades para este objetivo:

- realizar a leitura política, interpretar sinais de mudança, intervir com eficiência e de modo inovador;
- comunicar, envolver e mobilizar diferentes atrizes e atores;
- gerenciar conflitos;
- preservar e disseminar a memória de outras líderes negras;
- produzir conhecimentos e práticas de enfrentamento ao racismo e promoção da equidade e disseminá-los;
- ampliar conexões e estabelecer redes.

Em relação a este objetivo específico, onde estou e onde pretendo chegar

Descreva nesse campo a atual situação do objetivo pretendido, o retrato de como esta nesse momento e a situação a que se pretende alcançar. De onde esta partindo e onde pretende chegar.

Metas

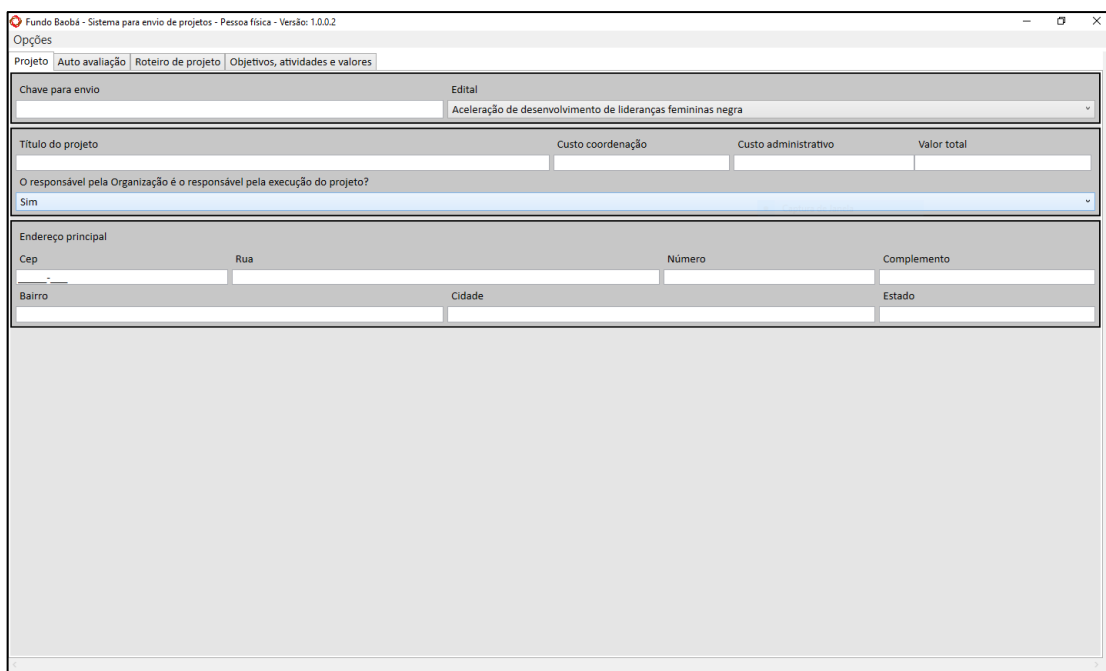
Cada objetivo específico poderá ter até duas metas, descreva essas metas, uma em cada janela.

Atividades

Cada objetivo específico poderá ter até cinco atividades, adicione por atividade a descrição dela e em quais meses ela será executada.

4. CADASTRANDO O PROJETO PARA ORGANIZAÇÕES/ GRUPOS/ COLETIVOS

Se você está cadastrando um projeto para uma organização/ grupo/ coletivo, a primeira tela que irá aparecer é a seguinte. É preciso ir preenchendo os dados existentes em cada aba, a primeira aba é chamada Projeto.



The screenshot shows a web application window titled "Fundo Baobá - Sistema para envio de projetos - Pessoa física - Versão: 1.0.0.2". The interface includes a navigation bar with tabs: "Opções", "Projeto", "Auto avaliação", "Roteiro de projeto", and "Objetivos, atividades e valores". The "Projeto" tab is active. The form contains the following fields:

- Chave para envio:** A text input field.
- Editar:** A button.
- Acumulação de desenvolvimento de lideranças femininas negra:** A dropdown menu.
- Título do projeto:** A text input field.
- Custo coordenação:** A text input field.
- Custo administrativo:** A text input field.
- Valor total:** A text input field.
- O responsável pela Organização é o responsável pela execução do projeto?:** A dropdown menu with "Sim" selected.
- Endereço principal:** A section containing:
 - Cep:** A text input field.
 - Rua:** A text input field.
 - Número:** A text input field.
 - Complemento:** A text input field.
 - Bairro:** A text input field.
 - Cidade:** A text input field.
 - Estado:** A text input field.

4.1. ABA PROJETO

A aba projeto é composta pelos seguintes campos:

Chave para envio

Trata do código recebido por e-mail após o pré cadastro, copie e cole ele aqui.

Edital

Neste campo aparecerá o nome do edital que você está submetendo o projeto.

Título do projeto

Digite o nome escolhido para o projeto.

Custo coordenação

Digite o valor a ser destinado a gasto exclusivo para a pessoa que irá realizar a coordenação do projeto.

Custo administrativo

Digite o valor destinado aos gastos administrativos do projeto, nesse custo está incluído despesas de água, luz, telefone, aluguel, contador, etc. O valor máximo aceito é de 10% do valor total do projeto.

Valor total do projeto

Digite o valor total do projeto, incluindo o custo com a coordenação e o custo administrativo.

O responsável pela organização é o responsável pelo projeto?

Informe se a pessoa que responde pela organização/ grupo/ coletivo é a mesma pessoa que irá ser o responsável pela execução do projeto.

Endereço principal

Neste campo deve ser informado o principal local que terá a execução do projeto.

4.2. ABA AUTO AVALIAÇÃO

Clicando na segunda aba você passará a preencher os dados referentes a auto avaliação, uma pesquisa rápida, seja sincera no preenchimento, isso influenciará na avaliação do projeto.

Fundo Baobá - Sistema para envio de projetos - Pessoa física - Versão: 1.0.0.2

Opções

Qual dentre as opções abaixo, que não incluem os veículos tradicionais de comunicação (TV, rádio, jornais, revistas), faz mais sentido como estratégia de sua organização/grupo/coletivo em sua ação de comunicar?

- ☐ Comunicação direta, boca a boca, em rodas de conversa, debates públicos e outros eventos, organizados ou não por nós, favoráveis ou contrários à nossa causa
- ☐ Comunicação direta, boca a boca, em rodas de conversa, debates públicos e outros eventos, organizados ou não por nós, desde que, favoráveis à nossa causa
- ☐ Participação em mobilizações públicas, levando cartazes com nosso conteúdo político, falando nos carros de som
- ☐ Utilização de Facebook, Instagram, Youtube, Whatsapp
- ☐ Utilização de sites e blogs
- ☐ Concessão de entrevistas ou elaboração de materiais para veículos alternativos (Mídia Ninja, Jornalistas Livres, Mídia Negra, outros)

Nos momentos que sua organização/grupo/coletivo se reúne para avaliar/monitorar suas atividades, qual opção abaixo que melhor caracteriza esta tarefa?

- ☐ É um momento onde focamos apenas nos erros, para que não sejam repetidos
- ☐ É o espaço que usamos para saber o que cada uma está realizando
- ☐ Geralmente é o momento que compartilhamos aquilo que cada uma está realizando, o que tem dado certo e o que não. É sempre uma atividade interna. Também serve para fazermos ajustes de rota.
- ☐ Utilizamos este momento para realizar ajustes de rota a fim de garantir que os resultados esperados sejam alcançados seja nos projetos ou nas ações mais estratégicas (políticas)
- ☐ Geralmente é o momento que compartilhamos aquilo que cada uma está realizando, o que tem dado certo e o que não. As vezes convidamos parceiros ou outras pessoas externas à organização/grupo/coletivo, mas com alguma ligação (um olhar de fora mas próximo). Também serve para fazermos ajustes de rota

Atribua nota de 1 a 5 (nota 1 representa ser muito fraco e nota 5 representa ser excelente) para capacidade de sua organização/grupo/coletivo em acompanhar, monitorar e avaliar as suas ações e projetos.

1

Atribua nota de 1 a 5 (nota 1 representa ser muito fraco e nota 5 representa ser excelente) para a capacidade de sua organização/grupo/coletivo em dialogar e estar próxima da base?

1

Atribua nota de 1 a 5 (nota 1 representa ser muito fraco e nota 5 representa ser excelente) para a capacidade de sua organização/grupo/coletivo de captar recursos para seu desenvolvimento institucional e a realização de seus projetos?

1

Atribua nota de 1 a 5 (nota 1 representa ser muito fraco e nota 5 representa ser excelente) para a capacidade de sua organização/grupo/coletivo de planejar seus próximos passos, sejam a curto, médio ou longo prazo?

1

Atribua nota de 1 a 5 (nota 1 representa ser muito fraco e nota 5 representa ser excelente) para a capacidade de sua organização/grupo/coletivo de organizar-se internamente de forma a garantir que todas as pessoas que participam da organização tenham nitidez quanto ao papel que deve desempenhar?

1

Atribua nota de 1 a 5 (nota 1 representa ser muito fraco e nota 5 representa ser excelente) para capacidade de sua organização/grupo/coletivo participar em redes, fóruns, plataformas e outras iniciativas de ação conjunta?

1

Há atividades de integração entre aquelas que iniciaram sua luta há mais tempo e aquelas que estão chegando agora em sua organização/grupo/coletivo?

Sim

Há, em sua organização/grupo/coletivo, uma preocupação com a diversidade na sua composição, considerando aspectos ligados à religião, idade, orientação sexual, identidade de gênero, filiação partidária, deficiências permanentes ou temporárias, entre outras?

Sim

Sua organização/grupo/coletivo se posiciona politicamente nas questões relacionadas ao seu campo de atuação?

Sim

Há algo definido/escrito que oriente este posicionamento quando ele acontece?

Sim

Quando realizam estes exercícios de monitoramento e avaliação utilizam algum instrumento, fazem registros?

Sim

Já estiveram submetidos a algum tipo de avaliação conduzida so por pessoas externas à organização/grupo/coletivo?

Sim

Em sua organização/grupo/coletivo, há quem esteja destacada para fazer a tarefa de prestação de contas rotineiramente?

Sim

4.3. ABA ROTEIRO DE PROJETO

Nesta aba você deve informar dados do projeto, observe sempre o limite máximo de caracteres para cada resposta. Tente ser o mais conciso possível. Não deixe de responder nenhum campo.

Fundo Baobá - Sistema para envio de projetos - Pessoa física - Versão: 1.0.0.2

Opções

Projeto | Auto avaliação | Roteiro de projeto | Objetivos, atividades e valores

Fale sobre a história da sua organização/grupo/coletivo: qual foi a motivação que as levou a criá-la? quando ocorreu a criação; quem participou; como vocês tem trabalhado para converter aquele sonho do início, em realidade; atualmente o que tem realizado de transformador. Escreva em, no máximo, 500 caracteres.

O que as motiva a apresentar uma proposta para este edital do Fundo Baobá? Escreva em, no máximo, 500 caracteres.

A organização/grupo/coletivo já recebeu outros investimentos para fortalecer suas capacidades funcionais? Quando isto ocorreu? Quais foram as prioridades de investimento naquela época? Caso a organização/grupo/coletivo conte, neste momento, com algum apoio com o mesmo objetivo, é preciso mencionar. Escreva em, no máximo, 1000 caracteres.

Descreva a situação atual da organização/grupo/coletivo no que toca às suas capacidades funcionais e às habilidades da liderança (linha de base). Escreva em, no máximo, 2000 caracteres.

Frente ao contexto, os grandes problemas e desafios vivenciados no seu campo de atuação, como este projeto pode contribuir para superar ou minimizar ao menos um destes problemas? Escreva em, no máximo, 2000 caracteres.

Qual é o cenário final que se pretende alcançar com a execução do projeto? Sempre que possível, incluir dados estatísticos sobre esse cenário esperado. Escreva em, no máximo, 700 caracteres.

Quais são os benefícios diretos e indiretos desse projeto? Quantas pessoas serão beneficiadas por este projeto (direta e indiretamente). Escreva em, no máximo, 500 caracteres.

Quem serão as parcerias da organização/grupo/coletivo? Quais serão as responsabilidades dos mesmos durante a fase de implementação? Escreva em, no máximo, 1000 caracteres.

Qual é a capacidade de contrapartida da organização/grupo/coletivo considerando contribuições não financeiras (instalações físicas, pessoal, recursos de comunicação, equipamentos, etc.) e as contribuições financeiras (que envolvem outros recursos, ainda que não sejam próprios – recursos captados, por exemplo). Escreva em, no máximo, 1000 caracteres.

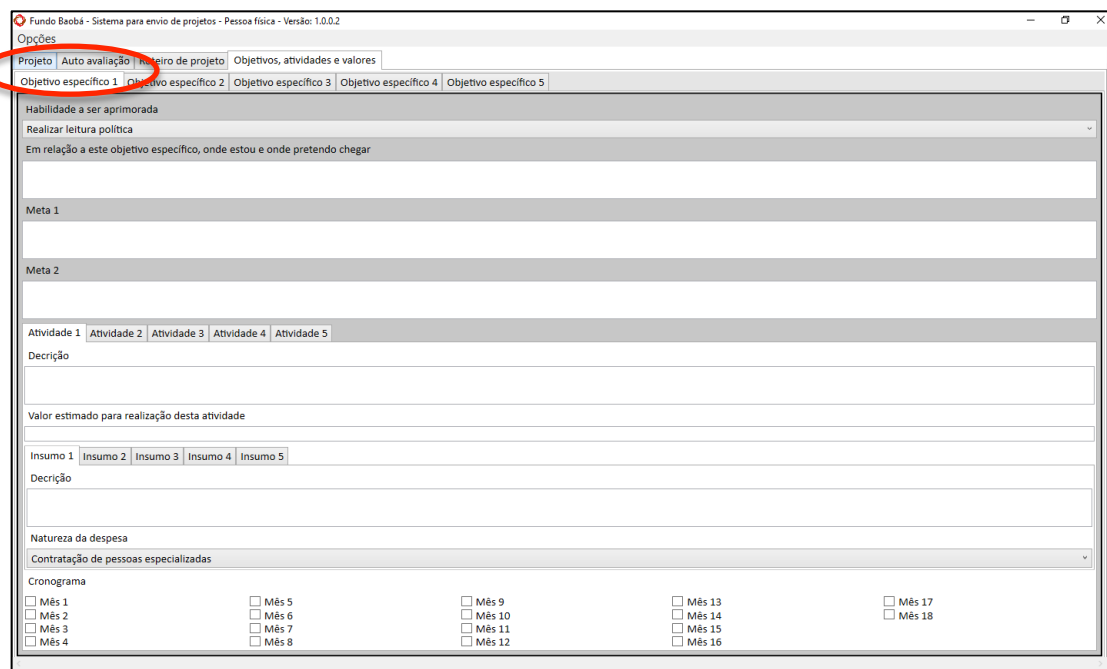
Quais são as medidas previstas para que os resultados do projeto não se percam? Quais medidas irão assegurar a absorção dos conhecimentos produzidos no âmbito do projeto pela organização/grupo/coletivo proponente? Escreva em, no máximo, 2000 caracteres.

Quais são os fatores de risco internos e externos que vocês identificam e que podem afetar direta ou indiretamente o alcance dos resultados? Como pretendem mitigá-los? Como pretendem mitigá-los? Escreva em, no máximo, 2000 caracteres.

Qual é o objetivo geral do projeto? Qual é a situação objetiva, e de fácil visualização que se deseja alcançar como resultado do investimento, a partir do cumprimento eficiente e eficaz do conjunto de atividades propostas? Escreva em, no máximo, 350 caracteres.

4.4. ABA OBJETIVOS, ATIVIDADES E VALORES

Nesta aba deverá ser preenchida as informações por objetivo do projeto, lembre-se de observar que cada objetivo específico deverá estar em uma aba diferente e que cada projeto poderá ter até cinco objetivos específicos.



Para cada objetivo específico deverá ser informada

Habilidade a ser aprimorada

Deverá ser escolhida uma das seguintes habilidades para este objetivo:

a) Realizar leitura política

- ter maior entendimento da realidade a sua volta (território de atuação e influência e além)
- interpretar os sinais de mudança política
- auxiliar as colaboradoras da organização a terem maior entendimento do seu entorno político e institucional
- revisar ou desenvolver estratégias para melhor atuar na conjuntura
- mapear riscos e desenvolver ações de mitigação
- acompanhar a eficiência destas ações e, sempre que necessário, realizar ajustes de rota

b) Comunicar, envolver e mobilizar as partes interessadas

- transformar a comunicação em elemento chave para avançar o projeto político da organização aliado à preservação de sua história e memória
- definir mensagens-chave e públicos prioritários
- mostrar o que realiza e ainda mobilizar e engajar novos atores políticos

- usar as mídias sociais com maior efetividade
- estabelecer relacionamento com as mídias tradicionais – rádio e TV,
- explorar outras formas e veículos de comunicação
- ampliar o número de pessoas interessadas em conhecer o trabalho realizado pela organização/grupo/coletivo e atuar em parceria

c) Preservar e disseminar a memória institucional

- criar sistemas de arquivo físico de materiais impressos ou de divulgação
- registrar atividades, processos e mudanças provocadas pela atuação da organização/grupo/coletivo - histórias de sucesso e de insucesso
- garantir a segurança da informação de conteúdos físicos e digitais
- inovar revisitando a memória da organização/grupo/coletivo, das lideranças e de sua atuação

d) Ampliar conexões e atuar em rede

- mapear grupos de interesse
- constituir alianças dentro e fora do território compartilhando responsabilidades, coordenando ações, otimizando recursos e potencializando resultados
- construir alianças com parceiros tradicionais e não tradicionais

e) Gestão da organização/grupo/coletivo

- definir e acompanhar a evolução da visão, missão e valores da organização
- fortalecer colegiados de gestão, estabelecer e manter processos decisórios
- alcançar um maior envolvimento das colaboradoras
- otimizar o trabalho em grupo (coordenação, definição de atribuições, divisão de funções, gestão do tempo, responsabilidades)
- como promover processos decisórios democráticos e inclusivos
- revisar processos de trabalho, normas e políticas
- planejar ações de curto, médio e longo prazos
- definir indicadores, metas
- acompanhar os indicadores e verificar se as metas estabelecidas foram alcançadas dentro dos prazos

- realizar ajustes de rota e implementar plano de melhorias, sempre que necessário
- formular, implementar, monitorar e avaliar projetos, programas e estratégias
- realizar avaliação de custos e benefícios para melhor orçar e administrar recursos
- desenvolver plano de captação
- participar de capacitações sobre captação
- mostrar transparência – gestão financeira, contábil e fiscal

Em relação a este objetivo específico, onde estou e onde pretendo chegar

Descreva nesse campo a atual situação do objetivo pretendido, o retrato de como esta nesse momento e a situação a que se pretende alcançar. De onde esta partindo e onde pretende chegar.

Metas

Cada objetivo específico poderá ter até duas metas, descreva essas metas, uma em cada janela.

Atividades

Cada objetivo específico poderá ter até cinco atividades, cada atividade deverá conter:

Descrição

Descreva a atividade a ser executada

Valor estimado para execução desta atividade

Coloque o valor previsto para a atividade em questão.

Insumo

Cada atividade poderá ter até cinco insumos, descreva o que será necessário de recursos humanos e matérias para execução dessa atividade.

Natureza de despesa

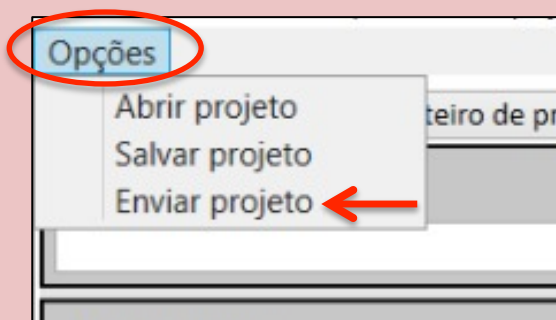
Escolha a natureza de despesa relacionada a esta atividade, as opções são:

- a) Recursos humanos
 - Coordenação, palestrantes, assessorxs, consultorxs e outros profissionais especializados.
- b) Reuniões/oficinas/workshops/rodas de conversa/outras eventos
 - Aluguel de espaço e equipamentos, alimentação, ornamentação, papelaria.
- c) Deslocamento
 - Transporte terrestre ou aéreo
- d) Compra de outros produtos e serviços, que não os utilizados em eventos
- e) Compra de bens permanentes
 - Software, computadores e outros equipamentos, móveis.
- f) Custos administrativos
 - Telefone, internet, correio, água, luz, hospedagem de site, contabilidade.

Cronograma

Clique nos meses que estão relacionados a execução destas atividades

**LEMBRE-SE: SEU PROJETO SÓ SERÁ ENVIADO APÓS
CLICAR EM OPÇÕES E EM ENVIAR**



5. ENVIANDO OS ANEXOS

Após o envio do projeto você receberá um e-mail, informando que o projeto foi recebido, nesse e-mail terá um link para envio dos anexos necessários. Lembre-se que a apresentação dos anexos é muito importante, sem ele, não será possível sua classificação.

Observe no e-mail quais os documentos que são necessário serem anexados.

Agradecemos por essa parceria.